

V CM je pre vás pripravených viacero typov reportov zo zálohovaní, ktoré poskytujú okamžitý prehľad o nastavení zálohovania na konkrétnom PC. Dobrú výstupnú zostavu je možné v CM urobiť exportom do Excelu z aktuálneho zobrazenia v Zónach.

## Reporty

### Výstupná zostava cez export xls. v zónach

## Reporty

Máte na výber zobraziť Reporty o zálohovaniach pre jednu alebo viacero zákazníkov naraz, kliknutím na tlačidlo *Export (Export označených zákazníkov)* sa presuniete do nasledujúceho okna kde si už vyberáte konkrétny report, o ktorý máte záujem. Reporty nájdete v časti *Prehliadanie a Vyhodnotenie* -> *Manažerské informácie* -> *Reporty* -> *Zálohovanie a Image*.

The screenshot shows the 'Reporty' section of the Customer Monitor interface. The sidebar on the left contains navigation links: 'Upozornenia', 'Zobrazenia', and 'Manažerské informácie'. The 'Manažerské informácie' section is expanded, showing 'Reporty'. The main area displays a table of customers with columns: 'X', 'Id', 'Zákazník', 'Ulica', 'Mesto', and 'Report'. A red box highlights the 'Prehliadanie a Vyhodnotenie' tab at the top. Another red box highlights the 'Typ reportu' dropdown menu, which is set to 'Zálohovanie a Image'. A red arrow points to the 'Export' button for a specific customer in the table.

X	Id	Zákazník	Ulica	Mesto	Report
<input type="checkbox"/>	659	Prvá Nadnárodná s.s.	Hlavná 10	Malacky 82105	Export
<input type="checkbox"/>	563	Your Company Name	Ulica	Mesto 111 22	Export
<input type="checkbox"/>	661	Zelená s.s.	zelená	Veľké 80000	Export
<input type="checkbox"/>	667	modrá s.s.	Vysoká	Bratislava 84000	Export
<input type="checkbox"/>	665	Veľká s.s.	Vysoká	Bratislava 84014	Export
<input type="checkbox"/>	673	Oranžová a.s.	Trojetavé nám. 3	Bardejov 087 22	Export
<input type="checkbox"/>	672	Piatová s.s.	Happy day 4	Vrútky 845 21	Export
<input type="checkbox"/>	671	Nekajý zákazník s.r.o.	Veľká 16	Galaná 911 02	Export
<input type="checkbox"/>	666	Nekajá spoločnosť	prázdna	Pine 090 22	Export
<input type="checkbox"/>	663	Červená s.s.	Orhá	Bratislava 80041	Export

Image: Vstup do reportov a export pre vybraného zákazníka

Ako prvý si predstavíme Report - Nastavenie Zálohovania a Image (Excel). V spodnej časti obrazovky si vyberiete zariadenia, pre ktoré chcete tento report zobraziť a následne kliknete na tlačidlo *Export*

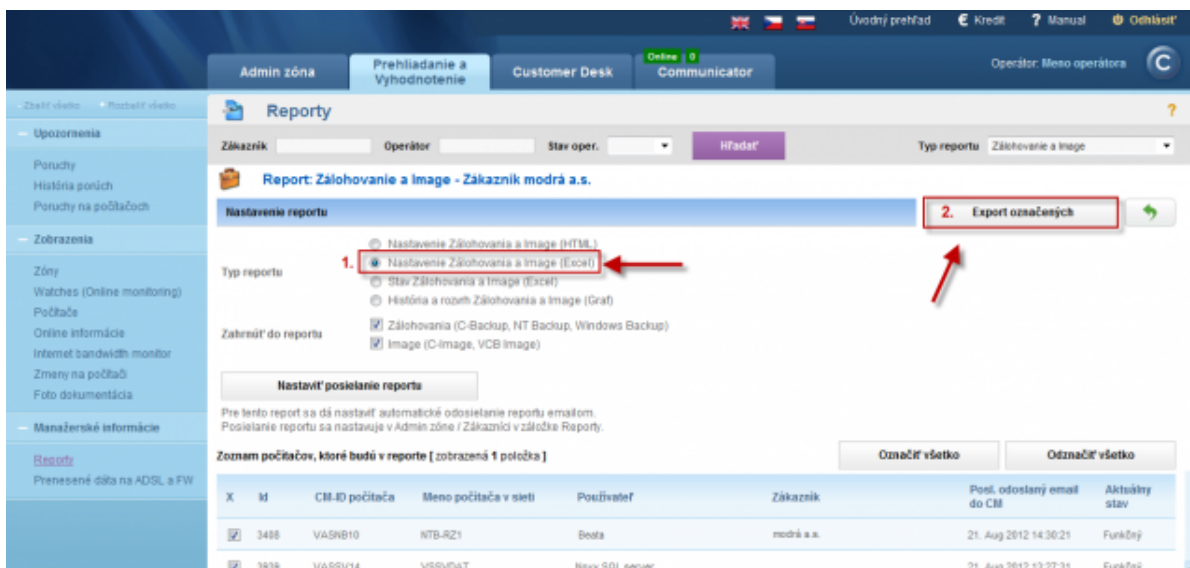


Image: Report nastavenia zálohovania a image - Excel

V tomto reporte sa nachádza prehľad všetkých dôležitých informácií o zálohovaní v kompaktnej forme.

označených.

The screenshot shows the Microsoft Excel spreadsheet for the backup settings report. The spreadsheet contains columns for computer ID, name, type, compression, encryption, and backup schedule. The data is organized into rows for different computers and their backup configurations.

Číslo	Id počítača	Meno počítača	Typ	Kompresia záloh	Ochrana záloh heslom	Počet plných záloh	Počet rozdiel. záloh	Počet schovaných mes. záloh	Spôsobenie	Periód. a dni spúšťania	Doba spúšťania	Začiatok	Koniec	Stav ku dňu
8	VASHW01 (jes2)	HW1 pre virtuál	VMWARE Consolidated Backup Image			Denné zálohy: 2			22:30:01	Denné zálohovanie: 1				
9	VASHW01 (jes2)	HW1 pre virtuál	VMWARE Consolidated Backup Image			Denné zálohy: 2			22:30:01	Denné zálohovanie: 1				
10	VASHW02 (jes2)	HW2 pre virtuálne servery	VMWARE Consolidated Backup Image			Denné zálohy: 2			20:30:01	Denné zálohovanie: 1				
11	VASHW02 (jes2)	HW2 pre virtuálne servery	VMWARE Consolidated Backup Image			Denné zálohy: 2			20:30:01	Denné zálohovanie: 1				
12	VASNB01 (NTB-RS)	riaditeľ	Na počítači nie je nastavené žiadne zálohovanie ani image vyhovujúci nastaveniu reportu											
13	VASNB02 (NTB-FK1)	Záložný_NTB	Image: Image, Daily	C-Image / Zálohovanie s rotáciou	Áno	Áno	2	2	1	Automatické	St	19:10	14.05.2008	14.05.2008
14	VASNB27 (P-NB)	Ing. Meroš	BackupPlus: backup: with rotation, ZIP, Daily	C-BackupPlus / Zálohovanie s rotáciou	Áno, ZIP	Nie	1	4	1	Potvrdené používateľom	1Day Po	11:30	30.09.2011	30.10.2011
15	VASNB27 (PQR-NB)	Jozef	Image: Image1, Monthly	C-Image / Zálohovanie s rotáciou	Áno	Nie	1	2	0	Potvrdené používateľom	1Month	12:30	30.10.2011	30.10.2011
16	VASNB28 (LINB)	Ivana	BackupPlus: backup: with rotation, ZIP, Daily	C-BackupPlus / Zálohovanie s rotáciou	Áno, ZIP	Nie	1	2	2	Potvrdené používateľom	1Day Ú	14:00	30.09.2011	30.09.2011

Image: Report - Nastavenie Zálohovania a Image (Excel)

Tento istý report ale vo formáte html. má výhodu oproti verzii v exceli že je ľahko tlačiteľný.

Druhý dôležitý report je *História a rozvrh Zálohovania a Image (Graf)*. V spodnej časti obrazovky si rovnako vyberiete zariadenia, pre ktoré chcete tento report zobraziť a následne kliknete na tlačidlo *Export označených*.

**Reporty**

Zákazník: Operátor: Stav oper.: Hľadať

Typ reportu: Zálohovanie a Image

**Report: Zálohovanie a Image - Zákazník modrá a.s.**

**Nastavenie reportu**

Typ reportu:

- ☐ Nastavenie Zálohovania a Image (HTML)
- ☐ Nastavenie Zálohovania a Image (Excel)
- ☐ Stav Zálohovania a Image (Excel)
- ☒ **1. História a rozvrh Zálohovania a Image (Graf)**

Zahrnúť do reportu:

- ☒ Zálohovania (C-Backup, NT Backup, Windows Backup)
- ☒ Image (C-image, VCB Image)

**2. Export označených**

**Nastaviť posielanie reportu**

Pre tento report sa dá nastaviť automatické odosielanie reportu emailom. Posielanie reportu sa nastavuje v Admin zóne / Zákazník v záložke Reporty.

**Zoznam počítačov, ktoré budú v reporte [zobrazená 1 položka]**

X	Id	CM-ID počítača	Meno počítača v sieti	Používateľ	Zákazník	Posl. odoslaný email do CM	Aktuálny stav
<input checked="" type="checkbox"/>	3488	VASSB10	NTB-RZ1	Beata	modrá a.s.	21. Aug 2012 14:30:21	Funkčný
<input checked="" type="checkbox"/>	3939	VASSV14	VSSVDAT	Navy SQL server	modrá a.s.	21. Aug 2012 13:27:31	Funkčný

Image: Report História a rozvrh Zálohovania a Image (Graf)

Tento report vám zobrazí časový prehľad zálohovaní podľa cieľu záloh, slúži na vylúčenie prekrývania dôležitých zálohovaní. Pomáha pre zjednodušenie vizuálnej kontroly historicky úspešných záloh.

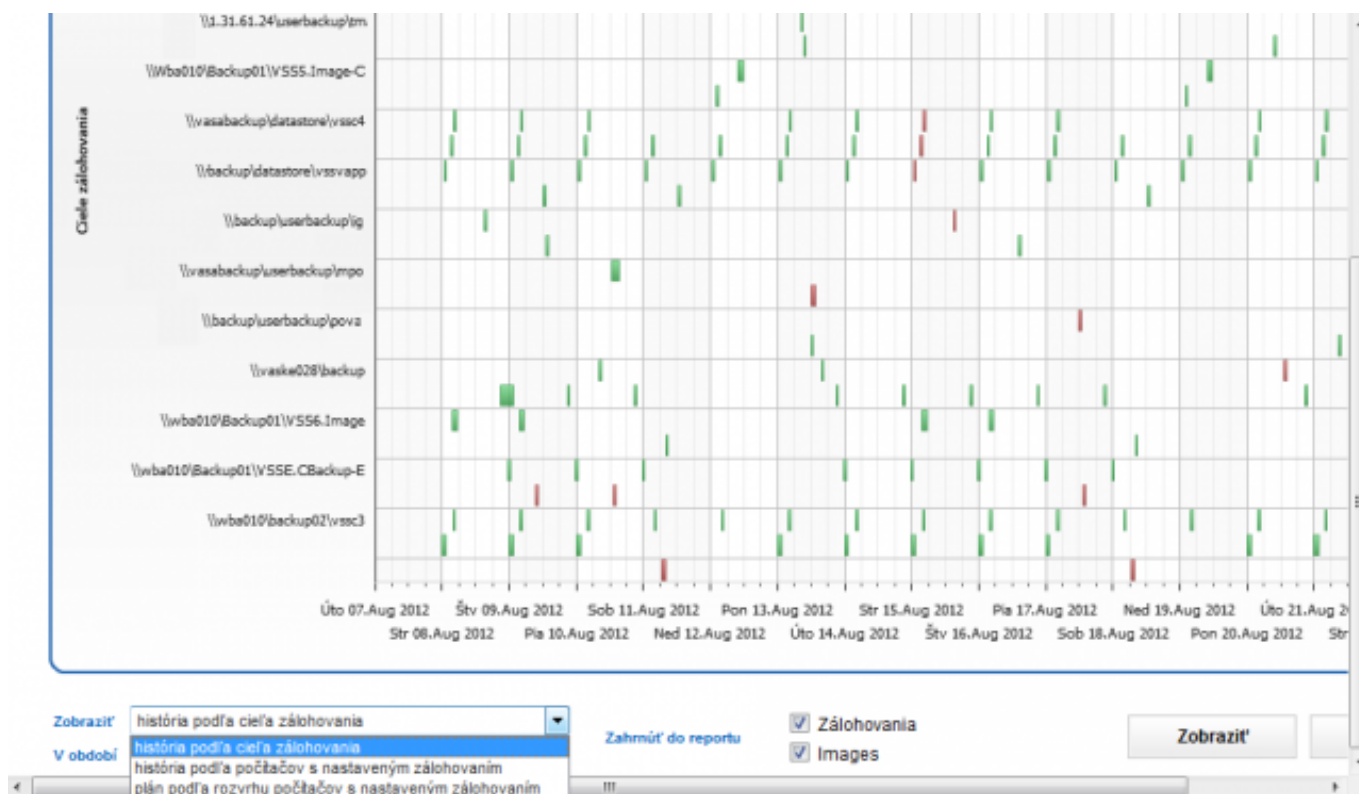
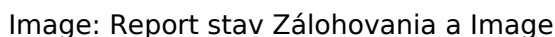


Image: Report História a rozvrh Zálohovania a Image (Graf)

Report Stav Zálohovania a Image. V tomto reporte sa nachádzajú výsledky priebehu zálohovaní, ako aj informácie o cieľovom úložisku, voľnom mieste v cieľovej zložke po vykonaní zálohy, čas spustenia, nastavenie spúšťania zálohovania a používateľa, pod ktorým sa zálohovania spúšťa.



**Image: Vyexportovanie aktuálneho výberu do excelu v časti zóny**

## Page 4 of 6



Image: Report stav Zálohovania a Image

```
[1]
Date:
03/03/2012Images:
```





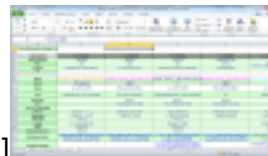
[6]



[7]



[8]



[1]

## Links

[1] <https://customermonitor.co/sites/default/files/graf3.png>

[2] [https://customermonitor.co/sites/default/files/1\\_34.png](https://customermonitor.co/sites/default/files/1_34.png)

[3] [https://customermonitor.co/sites/default/files/2\\_27.png](https://customermonitor.co/sites/default/files/2_27.png)

[4] <https://customermonitor.co/sites/default/files/graf2.png>

[5] [https://customermonitor.co/sites/default/files/3\\_20.png](https://customermonitor.co/sites/default/files/3_20.png)

[6] [https://customermonitor.co/sites/default/files/graf1\\_0.png](https://customermonitor.co/sites/default/files/graf1_0.png)

[7] <https://customermonitor.co/sites/default/files/stav%20zalohovania%20a%20image%20report.png>

[8] <https://customermonitor.co/sites/default/files/reporttt1.png>